

## Anmeldung am Agrarportal-Hessen zur Online Antragstellung

### „Gemeinsamer Antrag 2024“

Rufen Sie einen der drei Internetbrowser (aktuelle Version) auf (entweder Google Chrome, Edge oder Firefox)



Geben Sie nun oben im Suchfeld Ihres Internetbrowsers: **https://www.agrarportal-hessen.de** ein und drücken Sie auf Enter

Es öffnet sich folgendes Fenster:

Klicken Sie nun auf das Feld Betriebsnummer/E-Mail-Adresse

Hier geben Sie die 06000 und Ihre Personenidentnummer (PI) ein (Beispiel: 060001234567) ein.

Im nächsten Feld „Passwort“ geben Sie bitte Ihr Passwort zur Anmeldung an die ZID-Datenbank ein.

**Anmeldung**

Betriebsnummer/E-Mail-Adresse ?

**Passwort** ?

☐ Sind Sie Dienstleister oder Bevollmächtigter?


**Anmelden**


[Passwort zurücksetzen](#)


ODER

**Noch kein Konto? Hier Registrieren**

**Neuigkeiten**

 [Herdenbesichtigungen gut angenommen](#)  
18. November 2022 --- Rinder-Zucht  
LLH

 [Schnitt von Feldholzhecken und Sträuchern an Wegen und Straßenrändern](#)  
18. November 2022 --- Ökologie, Rechtsfragen  
LLH

 [Getreidemärkte nervös nach Raketenangriff](#)  
17. November 2022 --- Marktinformation & Preise  
LLH

Es wird keine Haftung für die Richtigkeit, Vollständigkeit und Aktualität der bereitgestellten Informationen sowie für die Inhalte externer Links übernommen!

Danach gehen Sie bitte auf den Button „Anmelden“.

**Anmeldung**

Betriebsnummer/E-Mail-Adresse ?

Passwort ?

☐ Sind Sie Dienstleister oder Bevollmächtigter?


**Anmelden**


[Passwort zurücksetzen](#)


ODER

**Noch kein Konto? Hier Registrieren**

**Neuigkeiten**

 [Herdenbesichtigungen gut angenommen](#)  
18. November 2022 --- Rinder-Zucht  
LLH

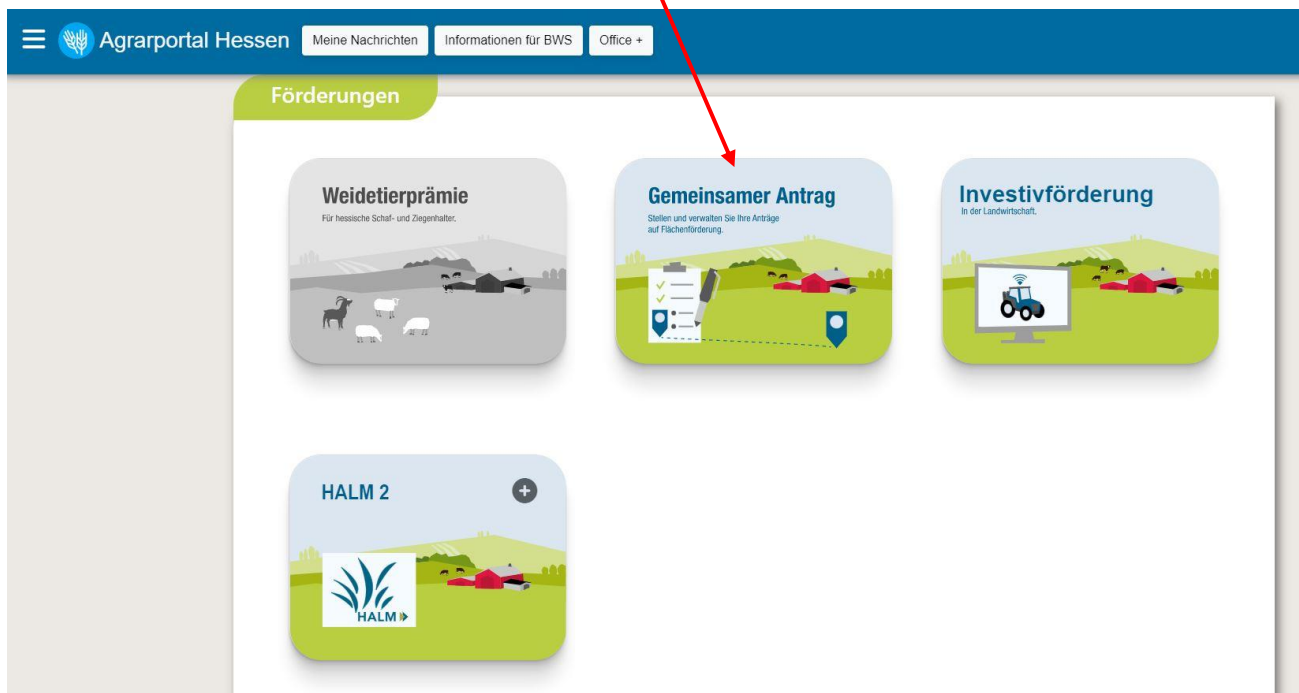
 [Schnitt von Feldholzhecken und Sträuchern an Wegen und Straßenrändern](#)  
18. November 2022 --- Ökologie, Rechtsfragen  
LLH

 [Getreidemärkte nervös nach Raketenangriff](#)  
17. November 2022 --- Marktinformation & Preise  
LLH

Es wird keine Haftung für die Richtigkeit, Vollständigkeit und Aktualität der bereitgestellten Informationen sowie für die Inhalte externer Links übernommen!

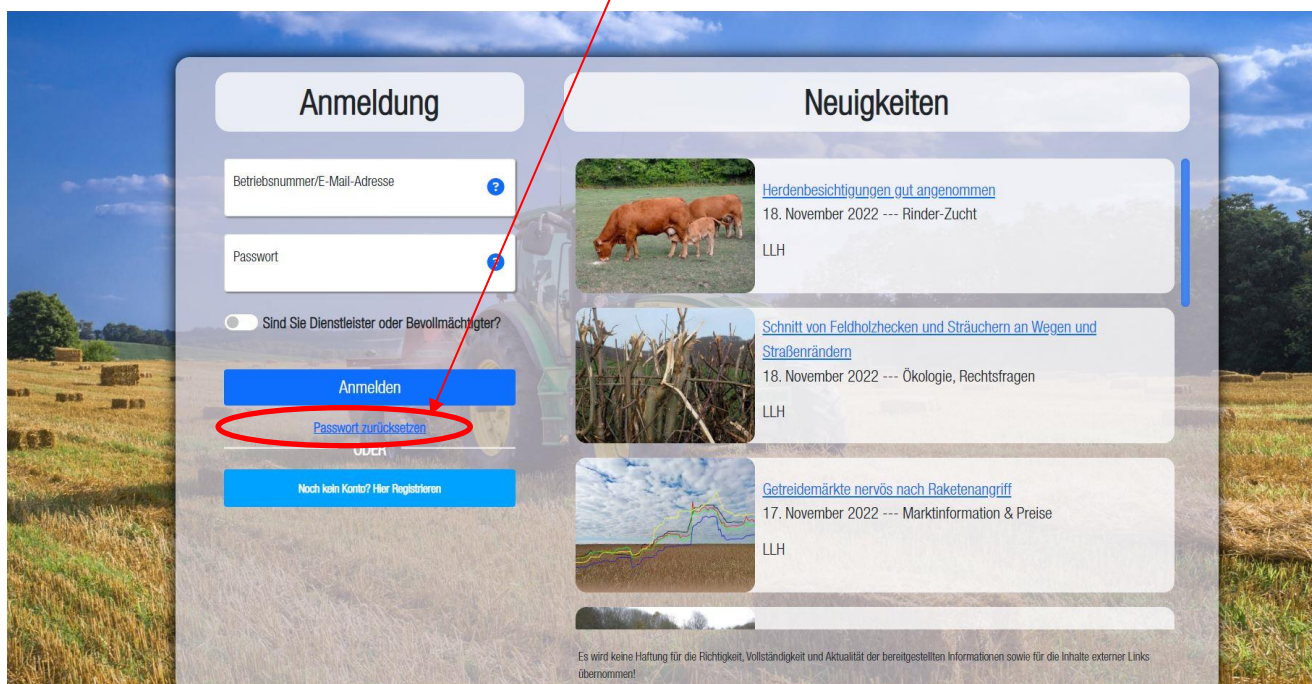


Öffnet sich folgendes Fenster, haben Sie sich erfolgreich angemeldet.  
Klicken Sie nur auf die Kachel „Gemeinsamer Antrag“



**Was ist zu tun, wenn Sie Ihr Passwort zur Anmeldung an die ZID-Datenbank vergessen/verlegt haben, oder die Gültigkeit Ihres Passwortes abgelaufen ist?**

Klicken Sie auf den Button „Passwort Zurücksetzen“



Es öffnet sich folgendes Fenster. Klicken Sie auf „Auswählen“

1 Bestätigung Ihrer Identität 2 Änderung Ihres Passwortes 3 Zurücksetzen des Passwortes

### Passwort zurücksetzen

Auswählen

Zurück Link an E-Mail-Adresse senden

1 Sie erhalten einen Link zum Zurücksetzen des Passwortes per E-Mail, dies kann je nach E-Mail Anbieter bis zu 10 Minuten dauern. Bitte prüfen Sie zudem den Spam Ordner in Ihrem E-Mail Postfach.  
2 Das Passwort ist nach erfolgreichen Zurücksetzen 30 Tage gültig.

Im folgenden Fenster wählen Sie „Ich habe bereits eine PI-Nummer“ aus.

1 Bestätigung Ihrer Identität 2 Änderung Ihres Passwortes 3 Zurücksetzen des Passwortes

### Passwort zurücksetzen

Auswählen

Auswählen

Ich habe bereits eine PI-Nummer

Ich habe mich selbst mit meine E-Mail Adresse registriert

Minuten dauern.  
Bitte prüfen Sie zudem den Spam Ordner in Ihrem E-Mail Postfach.  
1 Das Passwort ist nach erfolgreichen Zurücksetzen 30 Tage gültig.

Im folgenden Fenster geben Sie bitte Ihre bei uns gemeldete E-Mail-Adresse, sowie Ihre hess. Betriebsnummer (Beispiel: 276 06 000 1234567) ein. Anschließend klicken Sie auf „Link an E-Mail-Adresse senden“.

1 Bestätigung Ihrer Identität

2 Änderung Ihres Passwortes

3 Zurücksetzen des Passwortes

Passwort zurücksetzen

Ich habe bereits eine PI-Nummer

Ihre E-Mail-Adresse:

max. mustermann@gmail.com

Bitte geben Sie Ihre E-Mail-Adresse an

Ihre hessische Betriebsnummer (BNR)

276 06 000 1234567

Bitte geben Sie Ihre PI Nummer an

Das Zurücksetzen des Passwortes ist nur für antragstellende Personen mit Betriebsitz in Hessen möglich. Antragstellende Personen, die Ihren Betriebsitz in einem anderen Bundesland haben, wenden sich bitte an die jeweils zuständige Landesstelle Ihres Betriebsitzlandes.

Zurück

Link an E-Mail-Adresse senden

Sie erhalten einen Link zum Zurücksetzen des Passwortes per E-Mail, dies kann je nach E-Mail Anbieter bis zu 10 Minuten dauern. Bitte prüfen Sie zudem den Spam Ordner in Ihrem E-Mail Postfach.

Das Passwort ist nach erfolgreichen Zurücksetzen 30 Tage gültig.

Nun erhalten Sie auf die von Ihnen angegebene E-Mail Adresse eine Benachrichtigung mit einem Link. Bevor Sie auf diesen Link klicken um sich ein vorübergehendes Passwort zur Anmeldung an die ZID-Datenbank zu vergeben, **warten Sie 2 Minuten**.

Mi 17.02.2021 07:33

@web.de

Wg: Passwort Zurücksetzen

Diese Nachricht wurde von meinem Android Mobiltelefon mit WEB.DE Mail gesendet.

schrrieb noreply@wibank.de:

Dies ist eine automatisch generierte E-Mail der Seite agrarportal-hessen.de

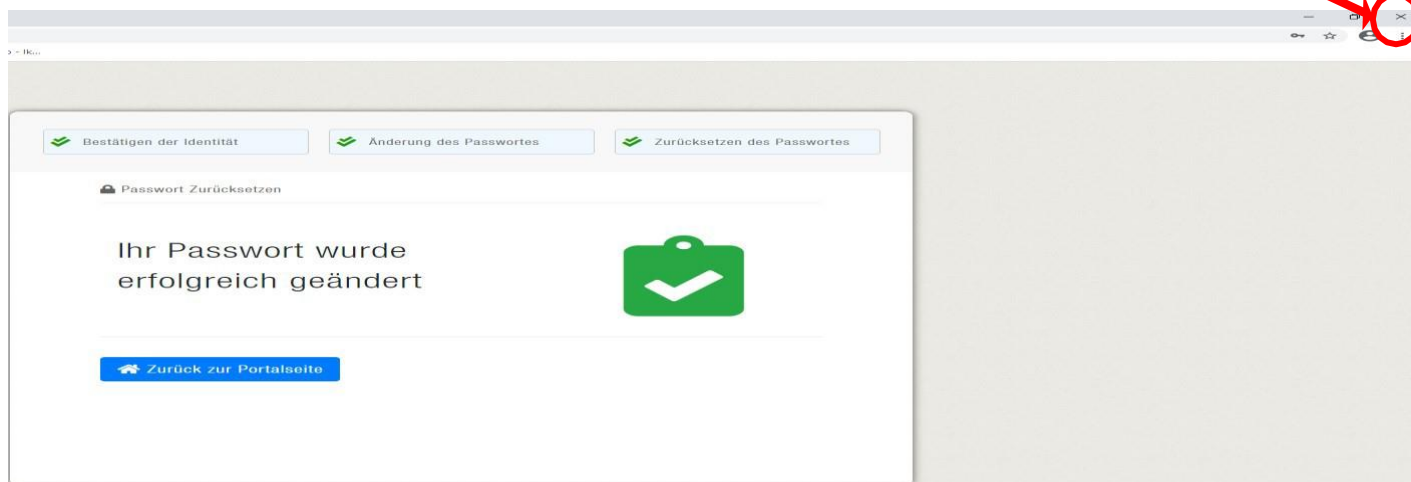
Um ein neues Passwort zu vergeben, nutzen Sie bitte folgenden Link:  
[https://agrarportal-hessen.de/portal/agrar/setNewPassword.xhtml?token=p\\_aS6075AGeiD9v3n-V27x\\_FJnpclPZIscsxCFQ-JCci1C4Dkc9X36Y38qcRwGBwWM09DLUqQdRRLNe6WKRCwQ](https://agrarportal-hessen.de/portal/agrar/setNewPassword.xhtml?token=p_aS6075AGeiD9v3n-V27x_FJnpclPZIscsxCFQ-JCci1C4Dkc9X36Y38qcRwGBwWM09DLUqQdRRLNe6WKRCwQ)

Mit freundlichen Grüßen

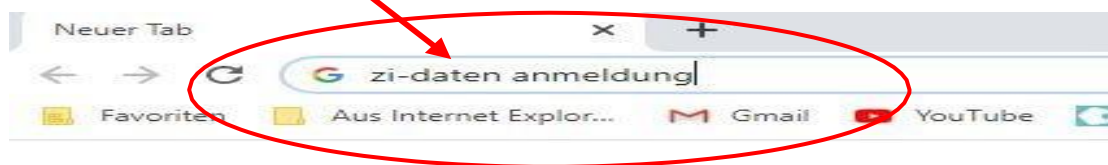
Ihr Team vom Agrarportal Hessen

Nach erfolgreicher Passwortänderung öffnet sich folgendes Fenster.

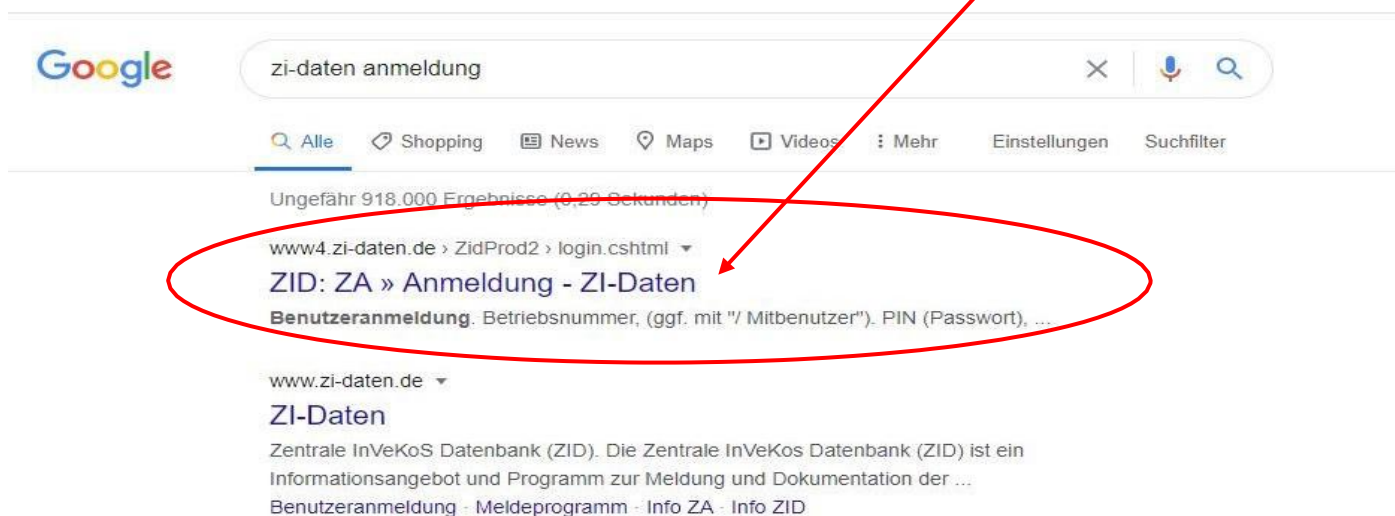
**Bitte schließen Sie dieses Fenster rechts oben mit dem „X“ und klicken nicht auf den Button „Zurück zur Portalseite“, sondern vergeben sich ein Passwort mit 400 Tagen Gültigkeit wie in den folgenden Schritten beschrieben.**



Damit Ihr Passwort 400 Tage gültig bleibt, öffnen Sie im Anschluss bitte wieder Ihren Internetbrowser (Google Chrome, Microsoft Edge oder Firefox) und geben in der Suchleiste „zi-daten anmeldung“ ein



Es öffnet sich folgendes Fenster. Bitte klicken Sie auf ZID: ZA Anmeldung – ZI-Daten





Hier geben Sie bei der Betriebsnummer: **06000** und Ihre **Personenidentnummer (PI)** ein. **Bitte warten Sie hier ebenfalls 2 Minuten, bevor** Sie bei PIN (Passwort) das von Ihnen **vergebenen vorübergehenden Passwort (Beispiel: Sommer2024!)** eintragen und auf „Anmelden“ klicken.

**Benutzeranmeldung**

Betriebsnummer  (ggf. mit "/" Mitbenutzer")

PIN (Passwort)  (PIN vergessen?)

autom. abmelden nach  (i.d.R. 20 Minuten; bei längeren Zeiten **Nachteile** beachten!)

Es gibt einen Bedienungshinweis:   
 Bitte Betriebsnummer und PIN eingeben und anschließend die Schaltfläche 'Anmelden' drücken.

**Bitte beachten Sie**

- Bei Problemen mit der Anmeldung lesen Sie bitte [Was ist zu tun, wenn ...!](#)
- Antworten zu häufig gestellten Fragen finden Sie [in den FAQs](#).

**Neuigkeiten im Programm, Stand Februar 2021**

- Die Meldung und Übertragung von Zahlungsansprüchen für das Prämienjahr 2020 ist bis zum 09. Juni 2020 möglich.
- [Informationen des BMEL](#) (PDF) zur Umsetzung der EU-Agrarreform in Deutschland (Ausgabe 2015).
- [Änderungen bei den Direktzahlungen](#) ab dem Antragsjahr 2018

© 2006-2021 [Bay.StMELE](#), Fachfragen bitte an die [zuständigen Stellen der Länder](#) richten. Anbieterinformation: [Impressum](#) und [Datenschutz](#)  
Seite angezeigt: 17-Feb-2021 07:41:17 - zuletzt inhaltlich geändert: 10-Dez-2020 16:23:44

Nach erfolgreicher Anmeldung gehen Sie bitte auf „PIN ändern“

**Hauptmenü**

**Für Betriebsinhaber**

- Übersicht [ZA-Konto](#), speziell [zur Antragstellung](#)

**Für den Abgeber von ZA**

- [Verkauf](#) und sonstige endgültige Übertragungen
- [Verpachtung](#) und sonstige befristete Übertragungen
- [Übersicht Verkäufe](#) (für Druck), [Storno](#)
- [Übersicht Verpachtungen](#) (für Druck), [Storno](#)

**Für den Übernehmer von ZA**

- [Kauf](#) und sonstige endgültige Übernahmen
- [Pacht](#) und sonstige befristete Übernahmen
- [Übersicht Käufe](#) (für Druck), [Storno](#)
- [Übersicht Zupachten](#) (für Druck), [Storno](#)

**Allgemeine Funktionen**

- [Betriebsdaten](#) (erweitert), [Suche](#)
- [Selbstverwaltung Vollmachten](#) als Vollmachtgeber
- PIN ändern**
- [Benutzer- und Programmprofil](#)
- Anzeige der zuletzt ausgeführten [internen Befehle](#) (HTTP)
- [Häufig gestellte Fragen](#)

**Funktionen für Verwaltungsstellen**

- Sonderfälle [Verkauf](#)
- Sonderfälle [Verpachtung](#)
- [Handelsbesonderheiten](#) betriebsbezogen, [Übersicht](#)
- zur [allen ZID-Anwendung](#) (erneute Anmeldung erforderlich)
- [ZA-Einzug](#)
- Übersicht [ZA-Rohdaten](#), [ZA-Lebenslauf](#)
- [ZA-Vorgangsliste](#), [ZA-Vorgangsbearbeitung](#)
- [Betriebsaktion](#), [Übersicht](#)

Bundesweite Abgleiche Cross-Compliance (CC)

Im folgenden Fenster geben Sie bitte unter „alte PIN“ noch einmal Ihr vorübergehendes Passwort (**Beispiel: Sommer2024!**) ein und vergeben sich unter „neuen PIN“ ein neues Passwort.

(neues Passwort = - Alphanumerische PIN - mind. 10 bis max 50 Zeichen)

- mind. ein großer Buchstabe
- mind. ein kleiner Buchstabe
- mind. eine Zahl
- Sonderzeichen sind optional, nur folgende sind erlaubt: ! \$ & ( ) ? + - / \* = , . - \_

das neue Passwort ist dann 400 Tage gültig (**Beispiel: Frühjahr2024?**) zur Anmeldung an die ZID-Datenbank.

**PIN ändern**

Beim erstmaligen Einstieg in die ZID müssen alle ZA-Inhaber aus Sicherheitsgründen die von der zuständigen [Adressdaten- bzw. Regionalstelle](#) zugewiesene PIN sofort ändern.

Nach einer vorgegebenen Gültigkeitsdauer von z.Zt. 400 Tagen für Betriebsinhaber und 90 Tage für Verwaltungsstellen läuft diese PIN wieder ab und muss spätestens dann erneut geändert werden. Der Dialog "PIN ändern" erscheint dann automatisch.

Eine noch gültige PIN kann jederzeit geändert werden. Der Dialog "PIN ändern" ist im Menü aufrufbar.

Eine genaue Beschreibung zur PIN-Änderung finden Sie unter [Info ZID](#). Sollten Sie Probleme mit der PIN-Änderung haben, wenden Sie sich bitte an Ihre zuständige [Adressdaten- bzw. Regionalstelle](#).

Gemäß den Sicherheitsvorgaben Ihres Landes ist die PIN zur Zeit noch **rein numerisch eine Zahl mit mindesten 6 Ziffern > aktuell erfüllt**.

Im Laufe der nächsten Zeit erfolgt eine Umstellung auf alphanumerische Angaben.

Denken Sie sich selbst eine neue PIN (Passwort) aus und geben Sie sie unten ein!

alte PIN:  (hier die alte (aktuelle) PIN eingeben)  
Sollte das Feld automatisch vorgelegt sein, unbedingt leeren und eingeben!

neue PIN:  (ALT: ✓ numerisch, 6stellig)

PIN wiederholen:  (zur Sicherheit wiederholen)

Es gibt einen Hinweis (!):  
Sie können zur Zeit keine Meldungen abgeben oder Abfragen ausführen, weil Ihre PIN abgelaufen ist. Bitte ändern Sie die PIN umgehend!

Ändern Maske leeren

© 2006-2021 Bay StMELF, Fachfragen bitte an die [zuständigen Stellen der Länder](#), richten Anbieterinformation: [Impressum](#) und [Datenschutz](#)  
Seite angezeigt: 17-Feb-2021 07:43:02 - zuletzt inhaltlich geändert: 10-Dec-2020 17:21:34

Bei erfolgreicher PIN/Passwortvergabe erscheint nun folgende Meldung und Sie können sich aus der ZID-Datenbank abmelden.

**PIN ändern**

★ [Weiter zum Menü](#)

**Die PIN ist geändert - jetzt unbedingt merken !!**

Entweder:

- ✓ Sie lernen Ihre PIN auswendig oder
- ✓ Sie schreiben sich ihre PIN auf und schließen das Dokument mit der PIN sicher weg oder
- ✓ Sie verwenden eine professionelle Passwortverwaltung oder Passwortmanagement-Software

Sie sollten die PIN grundsätzlich niemals an Dritte oder Fremde weitergeben!

Falls Sie im Familienkreis dieselbe PIN verwenden sollten, geben Sie dann bitte auch PIN-Änderungen an alle Familienmitglieder weiter!

Wird die PIN vergessen, ist bei der zuständigen [Adressdaten- bzw. Regionalstelle](#) eine neue PIN zu beantragen. Eine Abfrage der vergessenen PIN ist grundsätzlich weder bei der Adressdaten- bzw. Regionalstelle noch bei der ZID-Datenbank möglich.

Bitte geben Sie gegenüber Dritten oder Fremden niemals Ihre PIN an, wenn Sie danach gefragt werden sollten!

★ [Zum Menü](#)

alte PIN:  (hier die alte (aktuelle) PIN eingeben)  
Sollte das Feld automatisch vorgelegt sein, unbedingt leeren und eingeben!

neue PIN:  (ALT: numerisch, 6stellig)

PIN wiederholen:  (zur Sicherheit wiederholen)

Es gibt eine Erfolgsmeldung ✓:  
Die PIN-Änderung für Betrieb 06 000 900 8976 wurde erfolgreich durchgeführt!

Ändern Maske leeren

**Jetzt haben Sie alle Voraussetzungen zur Anmeldung an das Agrarportal Hessen erfüllt und können sich wie ab Seite 1 beschrieben dort anmelden. Ihr Passwort ist nun 400 Tage gültig!**